


Sistema Estatal de Evaluación  
Flujo de Efectivo  
SISTEMA PARA EL DESARROLLO INTEGRAL DE LA FAMILIA DEL ESTADO DE SONORA  
AL 1 DE ABRIL AL 30 DE JUNIO DE 2019  
(PESOS)


ETCA-I-06


TRIMESTRE: SEGUNDO DE 2019

Concepto	JUN-2019	JUN-2018
<b>Flujos de Efectivo de las Actividades de Operación</b>		
<b>Origen</b>	<b>396,840,457.30</b>	<b>385,472,567.09</b>
Impuestos	0.00	0.00
Cuotas y Aportaciones de Seguridad Social	0.00	0.00
Contribuciones de mejoras	0.00	0.00
Derechos	0.00	0.00
Productos	77,696.59	414,264.96
Aprovechamientos	0.00	0.00
Ingresos por Venta de Bienes y Prestación de Servicios	54,284,249.24	58,374,157.94
Participaciones, Aportaciones, Convenios, Incentivos Derivados de la Colaboración Fiscal y Fondos Distintos de Aportaciones	0.00	0.00
Transferencias, Asignaciones, Subsidios y Subvenciones, y Pensiones y Jubilaciones	335,805,427.49	314,705,696.94
Otros Origenes de Operación	6,673,083.98	11,978,447.25
<b>Aplicación</b>	<b>321,623,081.79</b>	<b>305,964,891.82</b>
Servicios Personales	135,130,541.35	125,312,417.76
Materiales y Suministros	3,657,382.71	3,703,767.89
Servicios Generales	30,072,994.53	30,435,444.18
Transferencias Internas y Asignaciones al Sector Público	0.00	0.00
Transferencias al resto del Sector Público	0.00	0.00
Subsidios y Subvenciones	0.00	0.00
Ayudas Sociales	132,662,738.33	129,090,238.98
Pensiones y Jubilaciones	0.00	0.00
Transferencias a Fideicomisos, Mandatos y Contratos Análogos	0.00	0.00
Transferencias a la Seguridad Social	0.00	0.00
Donativos	0.00	0.00
Transferencias al Exterior	0.00	0.00
Participaciones	0.00	0.00
Aportaciones	0.00	0.00
Convenios	0.00	0.00
Otras Aplicaciones de Operación	20,099,424.87	17,423,023.01
<b>Flujos Netos de Efectivo por Actividades de Operación</b>	<b>75,217,375.51</b>	<b>79,507,675.27</b>
<b>Flujos de Efectivo de las Actividades de Inversión</b>		
<b>Origen</b>	<b>3,663,436.96</b>	<b>0.00</b>
Bienes Inmuebles, Infraestructura y Construcciones en Proceso	0.00	0.00
Bienes Muebles	3,313,266.67	0.00
Otros Origenes de Inversión	350,170.29	0.00
<b>Aplicación</b>	<b>3,030,391.58</b>	<b>25,777,103.05</b>
Bienes Inmuebles, Infraestructura y Construcciones en Proceso	3,030,391.58	15,054,234.83
Bienes Muebles	0.00	7,130,815.81
Otras Aplicaciones de Inversión	0.00	3,591,952.41
<b>Flujos Netos de Efectivo por Actividades de Inversión</b>	<b>633,045.38</b>	<b>-25,777,103.05</b>
<b>Flujo de Efectivo de las Actividades de Financiamiento</b>		
<b>Origen</b>	<b>0.00</b>	<b>0.00</b>
Endeudamiento Neto	0.00	0.00
interno	0.00	0.00
Externo	0.00	0.00
Otros Origenes de Financiamiento	0.00	0.00
<b>Aplicación</b>	<b>13,757,506.51</b>	<b>9,499,060.77</b>
Servicios de la Deuda	0.00	0.00
Interno	0.00	0.00
Externo	0.00	0.00
Otras Aplicaciones de Financiamiento	13,757,506.51	9,499,060.77
<b>Flujos netos de Efectivo por Actividades de Financiamiento</b>	<b>-13,757,506.51</b>	<b>-9,499,060.77</b>
<b>Incremento/Disminución Neta en el Efectivo y Equivalentes al Efectivo</b>	<b>62,092,914.38</b>	<b>44,231,511.45</b>
<b>Efectivo y Equivalentes al Efectivo al Inicio del Ejercicio</b>	<b>23,326,210.52</b>	<b>29,419,241.15</b>
<b>Efectivo y Equivalentes al Efectivo al Final del Ejercicio</b>	<b>85,419,124.90</b>	<b>73,650,752.60</b>

Bajo protesta de decir verdad declaramos que los Estados Financieros y sus Notas, son razonablemente correctos y son responsabilidad del emisor

  
C.P. ANA LUISA LEOS SELDNER  
Contadora General

  
ING. MARIA YOSELINE ACUÑA OCEJO  
Directora de Planeación y Finanzas

  
C.P. JUAN CARLOS ENCINAS IBARRA  
Coordinador General de Administración